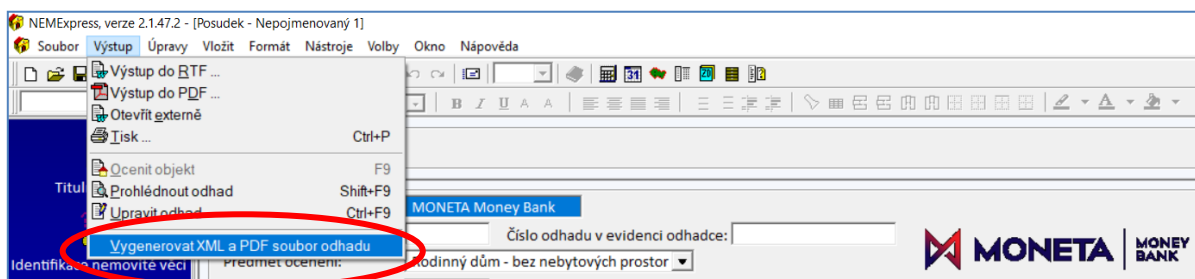
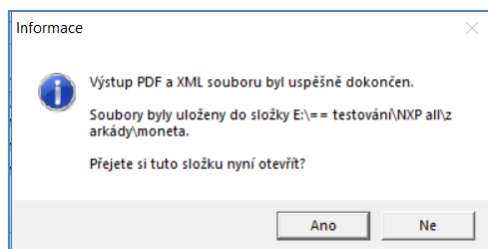


POSTUP ODESLÁNÍ ODHADU DO MONETA MONEY BANK

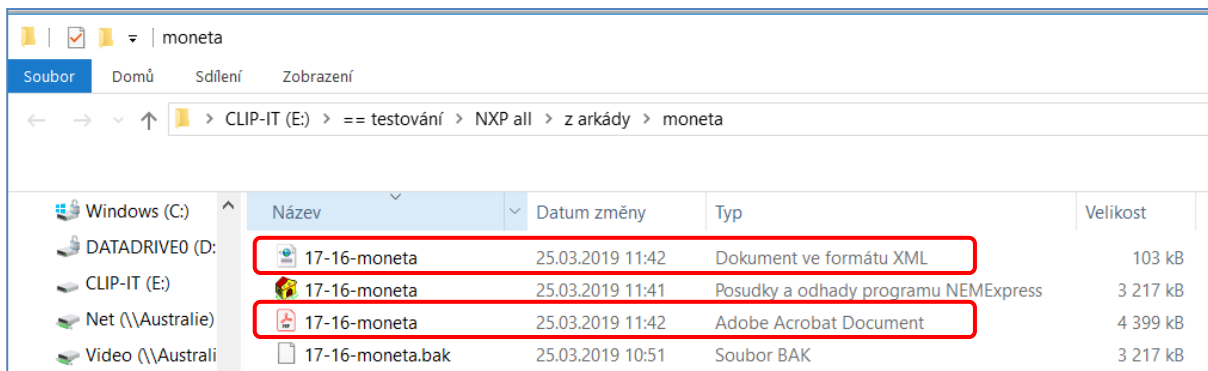
Vyhotovený odhad v programu **NEMExpress** nejprve uložíte ve formátu XML a PDF. K tomuto slouží v menu **Výstup** položka **Vygenerovat XML a PDF soubor odhadu**. Program provede základní kontroly odhadu a poté vygeneruje dva soubory, které jsou uloženy ve stejné složce (adresáři) jako původní odhad. Soubory mají jméno shodné s původním odhadem, liší se jen přípona souboru (původní odhad má příponu .pos, vygenerované soubory .xml a .pdf).



Po úspěšném vygenerování souborů se zobrazí hlášení potvrzující úspěšný export. Tlačítko **Ano** zobrazí v průzkumníku Windows složku s vygenerovanými soubory. Stiskem tlačítka **Ne** tento krok přeskočíte (není nutný pro odeslání odhadu do MONETA Money Bank).



V zobrazeném průzkumníku Windows jsou vygenerované soubory ve formátu XML a PDF .



Vygenerované soubory je nyní nutné vložit do datového skladu MONETA Money Bank. Na webových stránkách www.moneta.cz se přihlásíte přes odkaz **Přihlášení pro partnery** na **Portál pro externí partnery** (www.moneta.cz/partneri), kde se přihlásíte v sekci **Partneři**.

